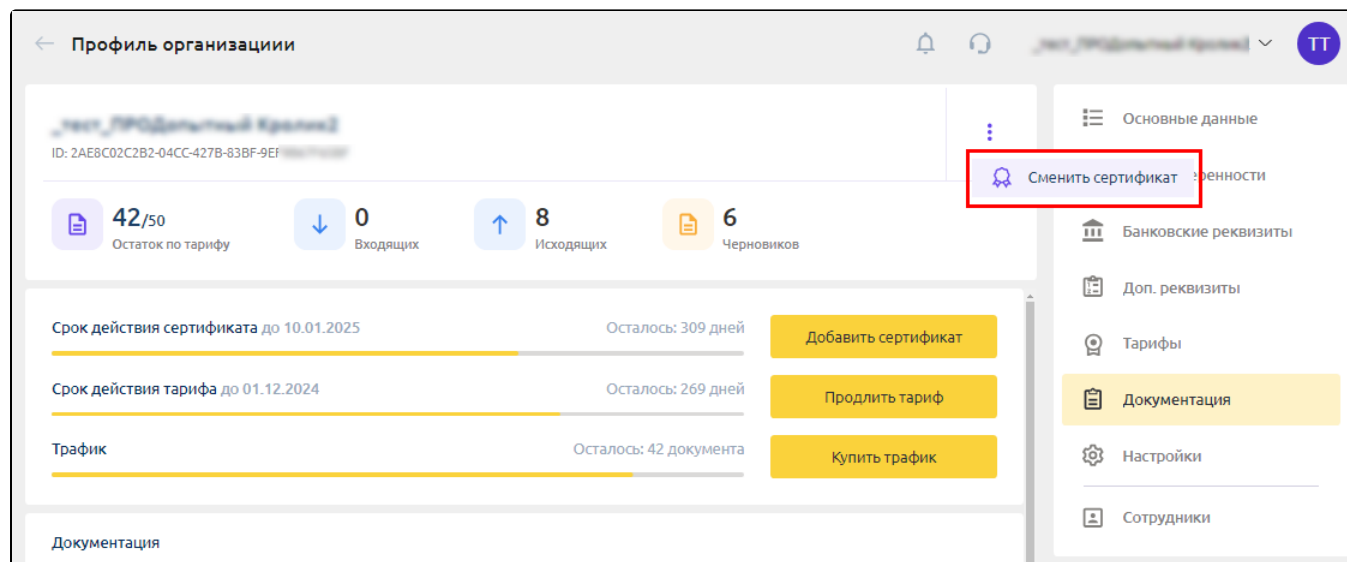


Заявление на смену сертификата

Если был перевыпуск сертификата в связи с окончанием его срока действия или изменились реквизиты, необходимо заменить сертификат в профиле организации в Доки.

Для этого в шапке карточки организации нажмите на **многоточие** **Сменить сертификат**:



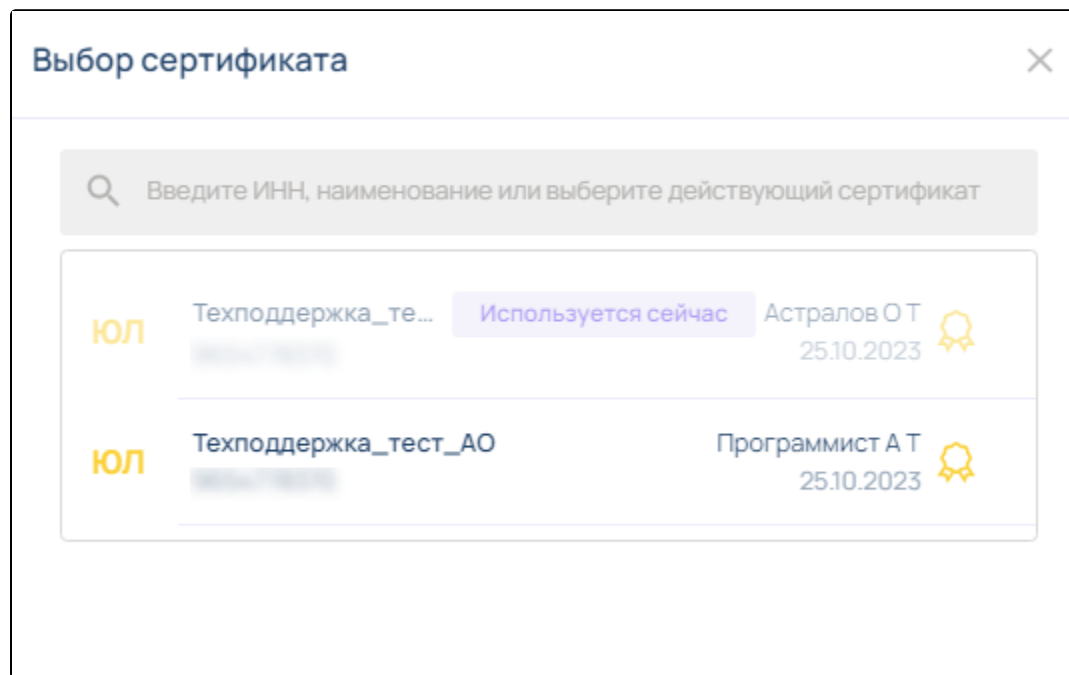
По умолчанию в списке отображаются сертификаты, которые относятся к выбранной организации.

В начале списка находятся сертификаты, которые были недавно выпущены.

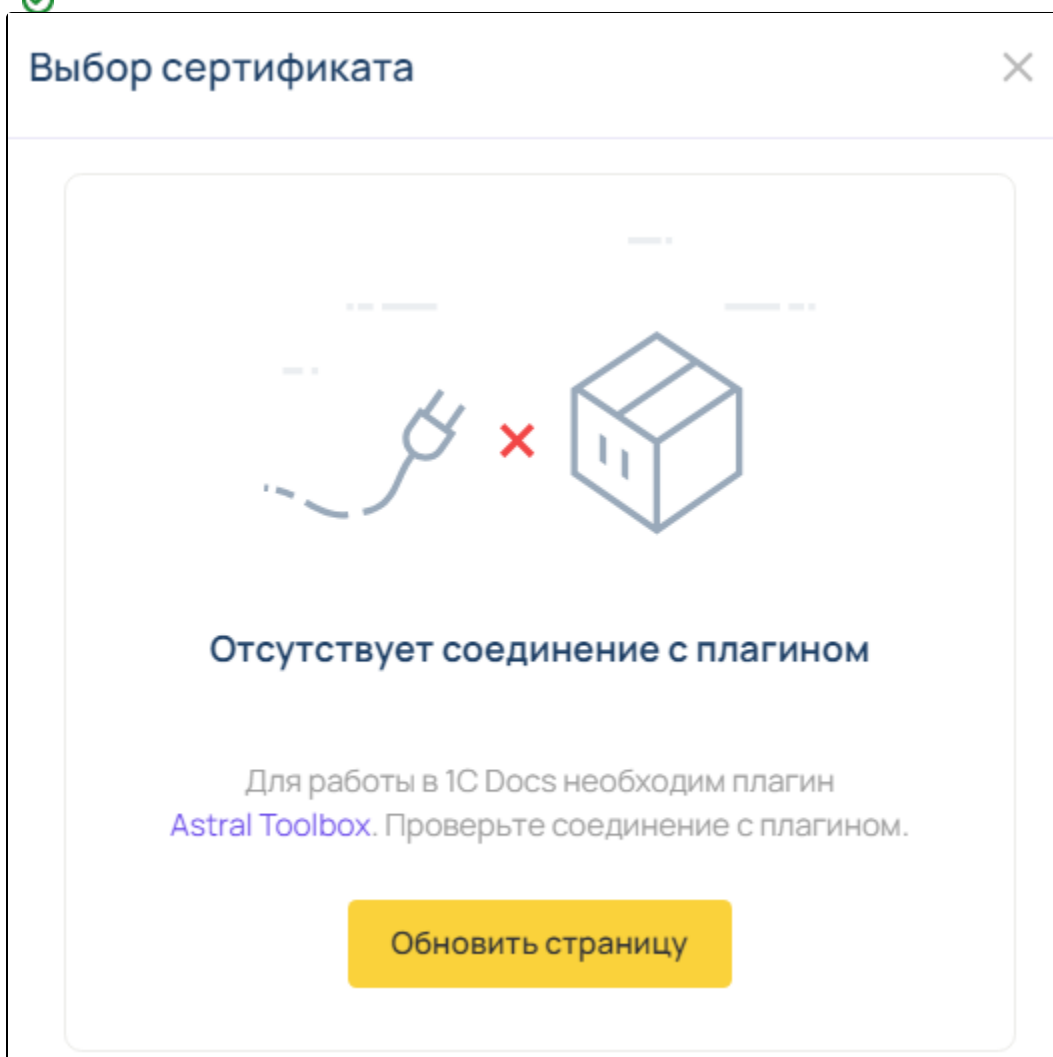
Сертификат, который используется в данный момент, отображается с пометкой **Используется сейчас**.

Также в списке отсутствуют сертификаты, у которых закончился срок действия.

В окне **Выбор сертификата** выберите действующий сертификат:



Если AstralToolBox не установлен или не запущен, появится ошибка. Необходимо проверить соединение с плагином:



После выбора нового сертификата откроется заявка на изменение сертификата. Для отправки заявления нажмите кнопку **Далее**:

← Заявка на изменение сертификата

Техподдержка_тест_АО

UU

Реквизиты организации

Наименование *

Техподдержка_тест_АО

ИНН *

КПП *

ОГРН *

Адрес организации ⓘ

Юридический адрес *

Калужская область, г Калуга, ул Циолковского д8

ФИО владельца электронной подписи

Фамилия *

Имя *

Отчество

Программист

Астрал

Тестович

Должность *

СНИЛС *

Срок действия сертификата

Тестировщик

с 25.07.2022 по 25.10.2023

Далее

Отправить заявление

Назад

Выбор сертификата

Подтвердите отправку, нажав кнопку **Продолжить**:

!

Изменение сертификата

×

Внимание! После отправки будет создана заявка на изменение сертификата.

Продолжить?

Отмена

Продолжить

Заявка будет обработана автоматически.