

Уведомление о предоставлении полномочий представителю (УПУП) в СФР (бывш. ПФР)

При необходимости подписывать отчетность в СФР (бывш. ПФР) с помощью подписи ФЛ на сотрудника организации или ИП, необходимо предварительно отправить уведомление о предоставлении полномочий представителю (УПУП).

Уведомление должно подписываться подписью руководителя организации или лица, имеющего право действовать без доверенности.

Если к сервису уже привязан сертификат ФЛ, то УПУП можно предоставить в СФР на бумажном носителе.

Для создания уведомления перейдите в раздел **Регламентированные отчеты Уведомления**:

The screenshot shows the '1C-Отчетность' interface. The left sidebar contains a menu with items like 'Главное', 'Руководителю', 'Банк и касса', 'Продажи', 'Покупки', 'Склад', 'Производство', 'ОС и НМА', 'Зарплата и кадры', 'Операции', 'Отчеты', 'Справочники', and 'Администрирование'. The main area is titled '1C-Отчетность' and has a top bar with buttons: 'Обновить', 'Новое (28)', 'Отчеты', 'Уведомления' (highlighted with a red box), 'Письма (13)', 'Сверки (1)', 'ЕГРЮЛ (1)', 'Входящие (13)', 'Личные кабинеты', and 'Настройки'. Below the buttons is a search bar and a table of notifications. The table has columns: 'Дата создания', 'Наименование', 'Состояние', 'Дата отправки', and 'Организация'. The table contains several rows of notifications, including 'Машиночитаемая доверенность (ФНС)' and 'Пояснения в связи с сообщением об исчисленных суммах налога'.

Нажмите кнопку **Создать** (1), откройте папку **МЧД** и выберите **Уведомление о предоставлении полномочий представителю (СФР, бывш. ПФР)** (2):

The screenshot shows the '1C-Отчетность' interface with the 'Виды уведомлений' (Types of notifications) dialog box open. The dialog box has a title bar 'Виды уведомлений' and a search bar. It contains a list of notification types. The 'Создать' button in the background is highlighted with a red box and a red circle with the number 1. The 'МЧД' folder is expanded, and the 'Уведомление о предоставлении полномочий представителю (СФР, бывш. ПФР)' option is highlighted with a red box and a red circle with the number 2. The list of notification types includes: 'Участие в иностранных организациях', 'Обособленные подразделения', 'Налоговый контроль', 'Транспортный налог', 'Земельный налог', 'Налог на имущество', 'Счета в иностранных банках', 'Росприроднадзор', 'СФР (бывш. ПФР)', 'Прочее', 'МЧД', 'Заявление об отзыве машиночитаемой доверенности (ФНС)', 'Машиночитаемая доверенность (СФР, бывш. ФСС)', 'Машиночитаемая доверенность (ФНС)', 'Уведомление о предоставлении полномочий представителю (СФР, бывш. ПФР)', and 'Уведомление о прекращении полномочий представителя (СФР, бывш. ПФР)'.

Заполните открывшееся уведомление:

В поле **Представитель страхователя** укажите руководителя организации.


←

→

Уведомление о предоставлении полномочий представителю СФР (бывш. ПФР) *

Отправить


Записать



Записать и закрыть

Выгрузить


Загрузить

 Печать

В работе


Сведения о страхователе

Страхователь:

▼ × 

[Уточнить реквизиты](#)


Представитель страхователя:

▼ × 

[Уточнить реквизиты](#)

Сведения об уполномоченном представителе

Представитель:

▼ ... × 


[Уточнить реквизиты](#)


Сведения о документе, подтверждающем полномочия

Наименование документа:

Номер документа:

Кем выдан документ:

Дата начала действия: 

Дата окончания действия: 

Если в базе заполнены данные организации и представителя, они автоматически заполнятся в уведомлении.

Сведения о документе, подтверждающем полномочия, не обязательны к заполнению.

После заполнения нажмите кнопку **Отправить**.