

Отслеживание документооборота

Для отслеживания документооборота в конфигурации Бухгалтерия Предприятия редакции 3.0 воспользуйтесь вкладкой **Отчеты** или **Журналом обмена с контролирующими органами**.

Вкладка Отчеты

Перейдите в раздел **Регламентированные отчеты** на вкладку **Отчеты**. В открывшемся окне отображаются последние отправленные вами сообщения, запросы, отчеты. Для получения ответов нажмите кнопку **Обновить**:

←

→

1С-Отчетность

⋮

×

Обновить

Новое (4)

Отчеты

Уведомления

Письма

Сверки

ЕГРЮЛ (2)

Входящие (2)

Личные кабинеты

Настройки

Тест_ ООО

×

По всем видам отчетов

×

За все периоды

...

×

Создать

Загрузить

Проверка

Печать

Отправить

Выгрузить

Еще

	Наименование	Период	Вид	Состояние		Дата отправки	Организация	Коммен...
	Декларация по налогу на прибыль	9 месяцев 2013 г.	П	Отправлено оператору		05.05.2015	Тест_ ООО	
				ФНС 0000				
	Декларация по налогу на имущество	2013 г.	П	Подготовлено			Тест_ ООО	
				ФНС 9999				
	Декларация по налогу на имущество	2013 г.	П	Подготовлено			Тест_ ООО	
				ФНС 9999				

Чтобы просмотреть состояние отправленного документа, нажмите на статус-сообщение: **Сдано/Отправлено оператору** и т.д. Откроется окно с информацией об этапах отправки данного документа:

Этапы отправки



Выгрузить ▾

Печать ▾

Прибыль при выполнении соглашений о разделе продукции (9 месяцев 2014 г.)

От кого: _Тест_ ООО

Кому: ФНС 9999

Отправлено оператору

11.11.2014 10:06:20

Отправлено в ФНС

[Подтверждение даты отправки](#)

11.11.2014 9:06:16

Принято в обработку

[Квитанция о приеме](#)

11.11.2014

Сдано

[Извещение о вводе](#)

11.02.2015 17:41:56

[Техническая информация](#)

В данном окне можно выгрузить весь пакет документов. Для этого нажмите кнопку **Выгрузить** и выберите **Пакет документов для предоставления по месту требования**:

1С-Отчетность

Обновить Новое (4)

Тест_ООО

Создать Загрузить

Наименование

РСВ-1 ПФР
Статистика (прочие): Форма 1-ПУ (ЖФХ)
Прибыль при выполнении ...
Прибыль при выполнении ...
Декларация по НДС
Декларация по НДС

Этапы отправки

Выгрузить Печать

Пакет документов для предоставления по месту требования

Все файлы и подписи

От кого: Тест_ООО
Кому: ФНС 9999

Отправлено оператору
11.11.2014 10:06:20

Отправлено в ФНС [Подтверждение даты отправки](#)
11.11.2014 9:06:16

Принято в обработку [Квитанция о приеме](#)
11.11.2014

Сдано [Извещение о вводе](#)
11.02.2015 17:41:56

кабинеты Настройки

периоды ... x

Еще

Организация	Коммента...
Тест_ООО	
Тест_ООО	
Тест_ООО	
Тест_ООО	
Тест_ООО	
Тест_ООО	
Тест_ООО	

В окне **Этапы отправки** можно открыть печатную форму каждого этапа обработки. Для этого выберите интересующий вас этап обработки:

Этапы отправки

Выгрузить ▾

Печать ▾

Прибыль при выполнении соглашений о разделе продукции (9 месяцев 2014 г.)

От кого: _Тест_ ООО

Кому: ФНС 9999

Отправлено оператору

11.11.2014 10:06:20

Отправлено в ФНС

11.11.2014 9:06:16

[Подтверждение даты отправки](#)

Принято в обработку

11.11.2014

[Квитанция о приеме](#)

Сдано

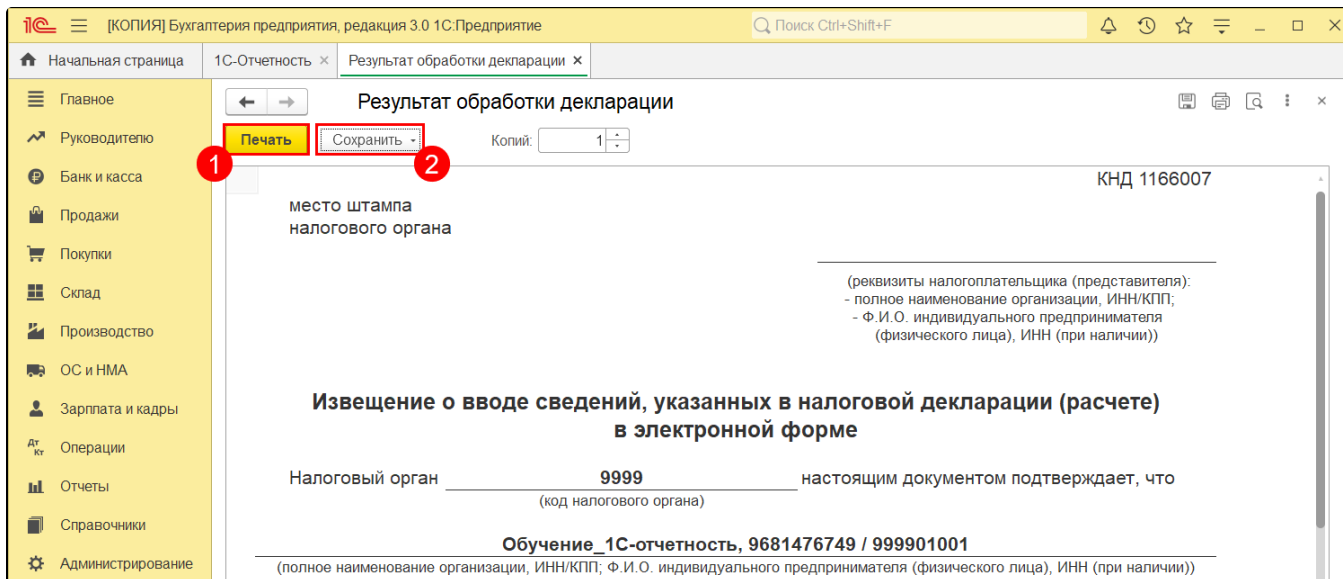
11.02.2015 17:41:56

[Извещение о вводе](#)

[Техническая информация](#)

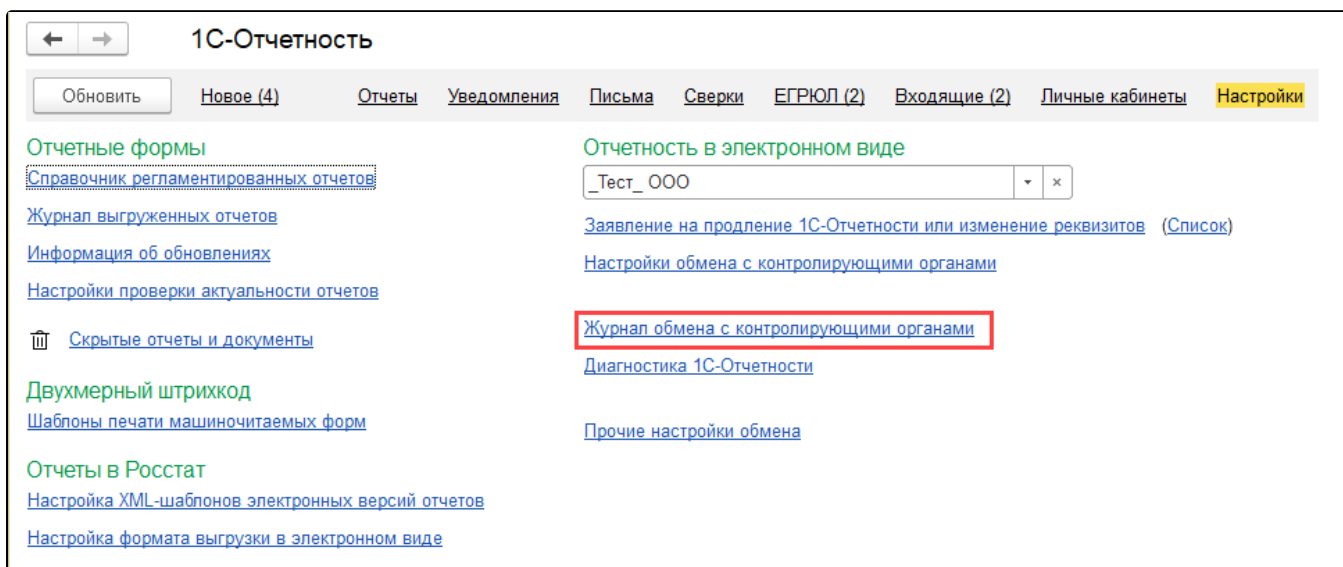
Откроется печатная форма данного сообщения, из которой можно:

- Распечатать сообщение, нажав кнопку **Печать** (1);
- Сохранить, нажав **Сохранить** (2), и выбрав формат сохранения (XLS, MXL).



Журнал обмена с контролирующими органами

Перейдите в журнал обмена. Для этого выберите **Отчеты** **Регламентированные отчеты** **Настройки**. В открывшемся окне перейдите в **Журнал обмена с контролирующими органами**:



Для получения ответов нажмите кнопку **Обменяться**:

Бухгалтерия предприятия (1С:Предприятие) Поиск Ctrl+Shift+F

Начальная страница Обсуждения 1С-Отчетность x Журнал обмена с контролирующими органами x

Главное
Руководителю
Банк и касса
Продажи
Покупки
Склад
Производство
ОС и НМА
Зарплата и кадры
Операции
Отчеты
Справочники
Администрирование

Журнал обмена с контролирующими органами

Основное Заявления Учетные записи Виды отправляемых документов Загруженные отчеты и уведомления Еще...

Обменяться

Учетная запись: _Тест_ ООО

ФНС Росстат СФР (бывш. ПФР) СФР (бывш. ФСС) РАР РПН ФТС Доп. сервисы Прочие

Отчет... Заявления о ввоз... Требования и уве... Ответы на тре... Исходящие увед... Исходящие до... Входящие до... Зап...

Отобразить Печать - Выгрузить - Перейти - Найти... Отменить поиск

Вид отчета	Период	Организация	Дата начала	Дата завершения	Налоговый орган	Наименование
Декларация по...	2022 г.	_Тест_ ООО	15.02.2023 15:22:57	Не завершен	9999	NO_PRIB...

Откройте цикл обмена необходимого отчета, дважды нажав левой кнопкой мыши по строке отчета. Для просмотра расширенной информации о транзакции нажмите на необходимую строку в поле **Сообщения**:

← → ☆ NO_NDFL6_9999_9999_9681476749999901001_20180730_

📄 ↻ 🖨 Печать ▾ ⬇ Выгрузка ▾

Вид: Цикл обмена с ФНС

Код: 0000000029

Наименование: NO_NDFL6_9999_9999_9681476749999901001_20180730_9f72dc81-9e5c-45bd-8ee4-e2f9

Идентификатор: f7d70689ccc948258138b45eescb25bc3

Субъекты переписки

Организация: [Обучение 1С-отчетность тест](#)

Налоговый орган: [9999](#)

Предмет переписки

[6-НДФЛ за 1 полугодие 2018 г. \(Первичный. ИФНС: 9999\)](#)

Активность

Создан: 30.07.2018 10:11:43

Завершен: [31.07.2018 10:51:41](#)

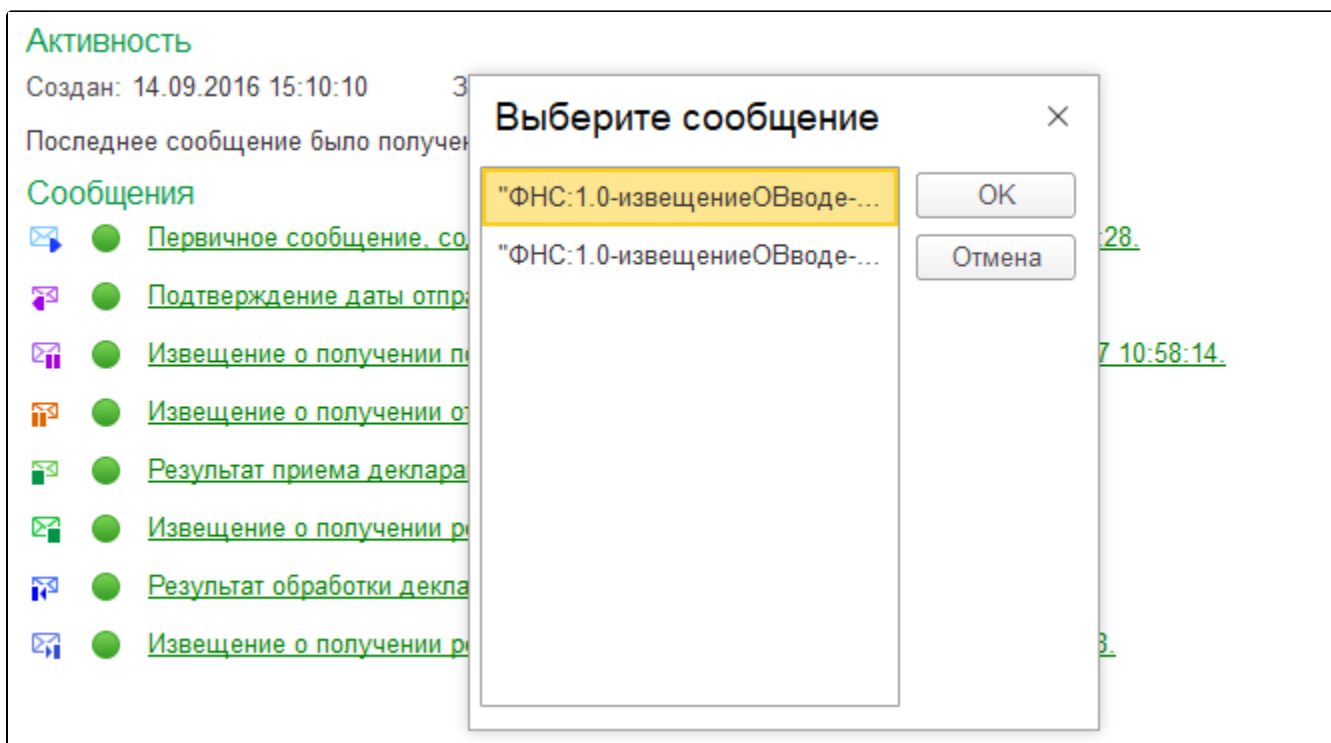
[Открыть](#)

Последнее сообщение было получено/принято: 31.07.2018 10:51:41

Сообщения

- ✉ ● [Первичное сообщение, содержащее отчетность. Отправлено 30.07.2018 10:11:45.](#)
- ✉ ● [Подтверждение даты отправки. Получено 30.07.2018 10:15:11.](#)
- ✉ ● [Извещение о получении подтверждения даты отправки. Отправлено 30.07.2018 10:29:07.](#)
- ✉ ● [Извещение о получении отчета. Получено 30.07.2018 10:15:11.](#)
- ✉ ● [Результат приема декларации. Получен 30.07.2018 10:15:11.](#)
- ✉ ● [Извещение о получении результата приема. Отправлено 31.07.2018 10:51:41.](#)
- ✉ ● [Результат обработки декларации. Получен 30.07.2018 10:15:11.](#)
- ✉ ● [Извещение о получении результата обработки. Отправлено 30.07.2018 10:26:00.](#)

Откроется окно транспортного сообщения, в содержимом которого находится полученный документ и электронная подпись к нему. Чтобы просмотреть содержимое, вначале дважды щелкните левой кнопкой мыши на нужном пункте в окне **Транспортное сообщение**, затем в окне с названием содержимого, после чего нажмите **Ок**. Подобным образом можно просмотреть каждое полученное вложение:



Чтобы распечатать полученные от контролирующих органов подтверждения, в цикле обмена выберите пункт **Печать** **Показать документы**:

