







# Квитанция о подтверждении приема требования

Для настройки способа формирования квитанции перейдите в [настройки учетной записи документооборота](#): [Отчеты](#) [Регламентированные отчеты](#) [Настройки](#) [Настройки обмена с контролирующими органами](#) [Расширенные настройки](#) [Настройки обмена с ФНС, Росстатом и СФР \(бывш. ПФР\)](#) и нажмите кнопку **Показать расширенные настройки**:

 31FCD833-E6EF-4E81-B9CC-BAB149E01A71  (Учетны... 

Записать и закрыть

Записать

Показать расширенные настройки

Показать сведения о лицензии


Еще ▾

Назначение: ☒ документооборот с ФНС ☐ документооборот с ПФР ☐ документооборот с Росстатом

Оператор: ☐ отсутствует 

ЗАО "Калуга Астрал" ▾

Почтовый адрес: 

31FCD833-E6EF-4E81-B9CC-BAB149E01A71 

Идентификатор абонента: 

1AE31FCD833-E6EF-4E81-B9CC-BAB149E01A71

 Идентификатор оператора: 

1AE

Организация: 


\_тест\_Тест\_тест\_ ООО

Пользователи: 

[Администратор](#)


Автонастройка: 

Включена в тихом режиме ▾


 Настроить автоматически сейчас

Участники документооборота

Сервер документооборота: 

ЗАО Калуга Астрал ▾ 

Налоговый орган: 

9999 ▾ 

Для автоматического формирования квитанции при поступлении требования уберите флажок **Не формировать автоматически подтверждения на входящие сообщения**:

## Расширенные настройки учетной записи

### Общие

- ☐ Отключить автоматический обмен сообщениями по учетной записи
- ☐ Не обращаться к ключевому контейнеру при автоматическом обмене
- ☐ Не формировать автоматически подтверждения на входящие сообщения
- ☐ Является учетной записью уполномоченного представителя (УП)

Наименование УП (для ИП - ФИО):

ИНН/КПП:

 / 

☐ Особый идентификатор системы отправителя (при обмене с ПФР)

☐ Особый идентификатор системы отпр. (при обмене с Росстатом)

### Дополнительные возможности

☒ Использовать сервис онлайн-проверки отчетности

По умолчанию

OK

Отмена

Если данный флажок установлен или поступило требование о предоставлении информации, сформируйте квитанцию вручную. Для этого откройте требование и нажмите кнопку **Подтвердить прием**:



### Уведомление о вызове налогоплательщика

Ответить

Сохранить вложения...

Подтвердите прием

Ответы (1)

Если прием документов не будет подтвержден в течение 1 рабочего дня с момента отправки из ФНС, то документы будут высланы по почте

Подтвердить прием

Отказать в приеме

От кого:

Кому: