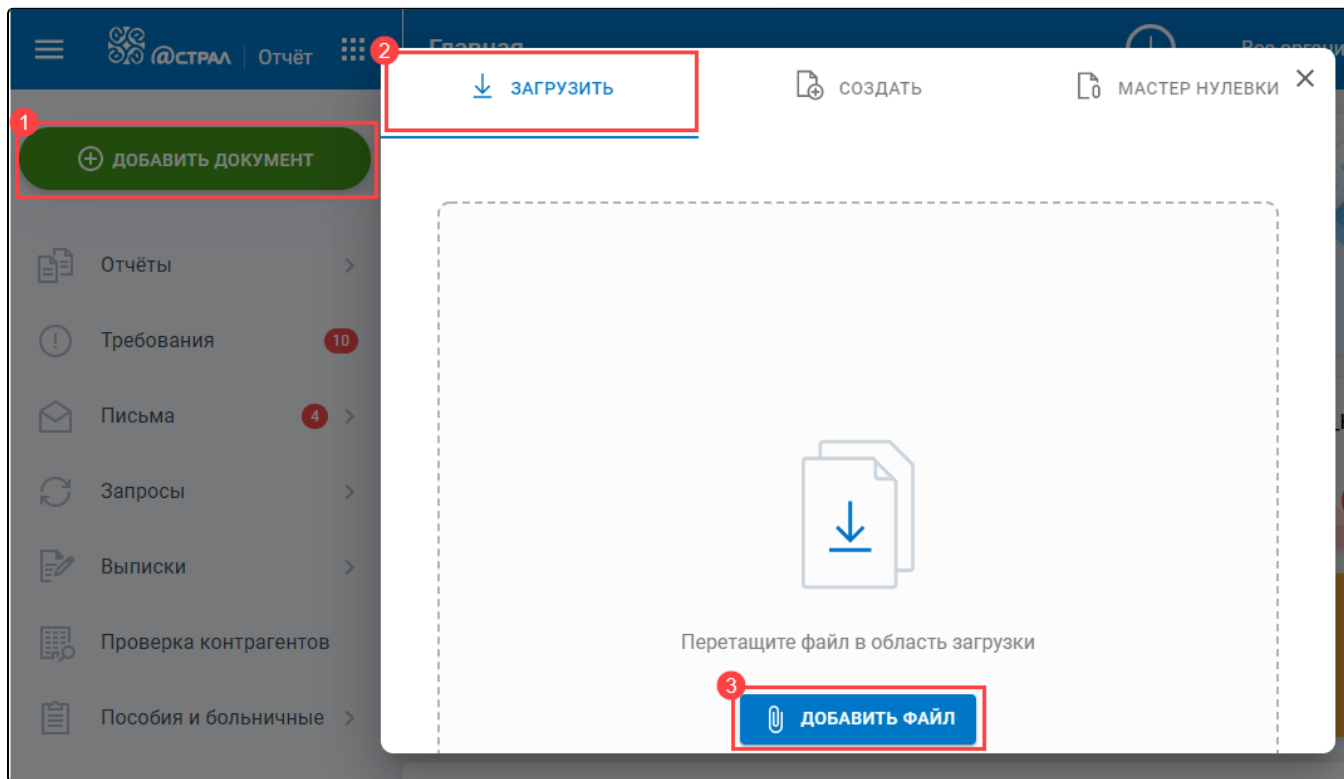


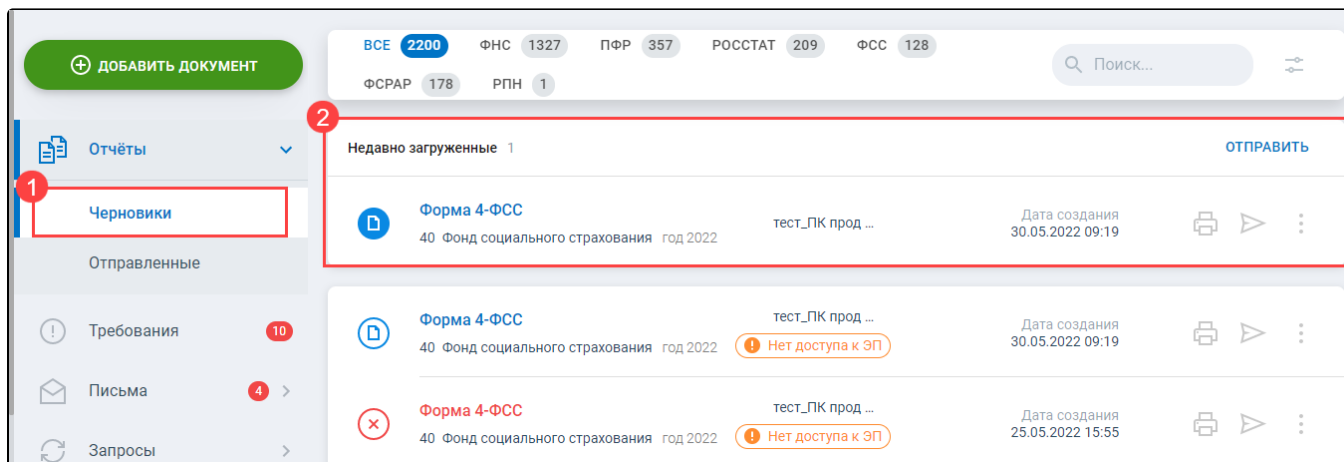
Импорт отчетности

Для импорта файлов отчетности в системе Астрал Отчет 5.0 нажмите кнопку **Добавить документ** (1). На вкладке **Загрузить** (2) нажмите кнопку **Добавить файл** (3) или перетащите файл отчетности в область загрузки. Максимальный размер загружаемого файла составляет 60 МБ:



Укажите путь к файлу отчетности и нажмите кнопку **Открыть**.

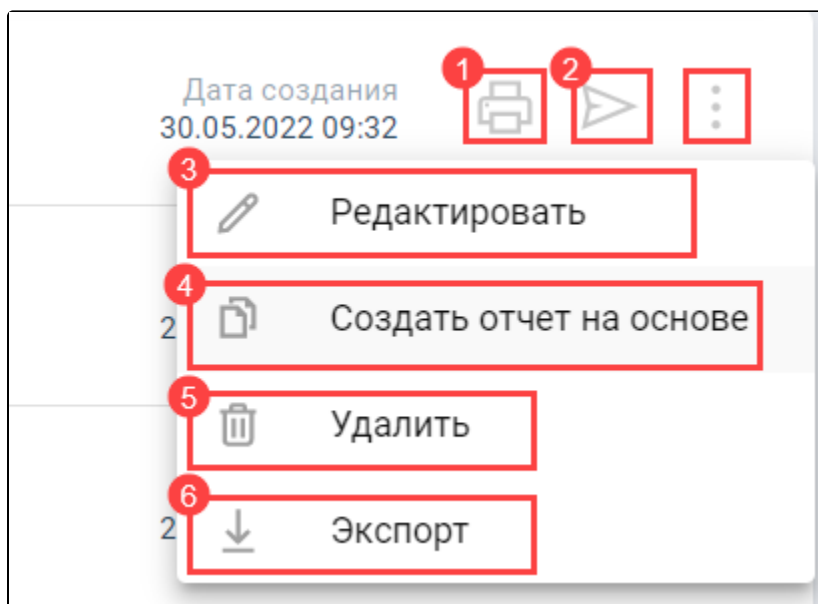
Добавленный файл будет отображен в разделе **Черновики** (1) со статусом **Успешно загружен** (2):



Последний загруженный, но не отправленный отчет, отображается в блоке **Недавно загруженные**. Данный отчет также отображается в блоке **Черновики**, с остальными неотправленными документами.

С загруженными документами можно выполнить следующие действия:

- распечатать через кнопку **Печать** (1);
- **Отправить** (2);
- **Редактировать** (3), выбрав через выпадающий список по кнопке **многоточие**;
- **Создать отчет на основе** (4);
- **Удалить** (5);
- **Экспортировать** (6):



Импорт НДС



Отчет НДС состоит из трех файлов: сам отчет, книга покупок, книга продаж. Для импорта НДС сначала загрузите основной файл отчета, найдите его в черновиках и нажмите на строку с ним (1). Справа перейдите на вкладку **Состав пакета** (2) и выберите два других файла через кнопку **Добавить документ** (3):

